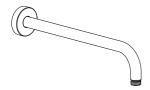



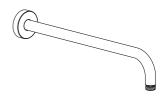
AQ2171CR/MB

AQ2172CR/MB

AQ2173CR/MB







AQ2174CR/MB

AQ2175CR/MB

AQ2176CR/MB









### ПЕРЕД УСТАНОВКОЙ

Уважаемый покупатель! Благодарим Вас за выбор продукции торговой марки Aquatek. Наша продукция изготавливается из высококачественных материалов.

При соблюдении правил установки и эксплуатации она прослужит вам долгие годы. Продукция Aquatek имеет все необходимые сертификаты и проходит тщательный контроль качества на всех этапах производства.

- Пожалуйста, внимательно ознакомьтесь с данной инструкцией и сохраните ее для дальнейшего использования.
- Для правильной и качественной установки мы рекомендуем воспользоваться услугами квалифицированных специалистов.
- Перед монтажом следует проверить изделие на предмет повреждений при перевозке и на наличие всех необходимых деталей в комплекте. После монтажа претензии о возмещении ущерба за повреждения при перевозке и повреждения поверхности изделия не принимаются.
- Перед монтажом необходимо промыть и проверить систему водоснабжения на предмет отсутствия металлических частиц и других примесей в воде, которые могут повредить изделие.
- Необходимо отключить подачу воды в системе водоснабжения до начала монтажных работ.

#### Инструменты, которые могут вам понадобиться











отвертка

разводной ключ

емкость для воды

силиконовый герметик

силиконовый уплотнительная

пента

### УХОД И ОЧИСТКА

Для сохранения гарантии на продукцию и во избежание появления на корпусе пятен необходимо регулярно производить ее очистку с помощью теплого мыльного раствора или с помощью щадящих моющих средств для хромированных поверхностей.

Очистка всех поверхностей должна производиться при помощи мягкой ткани.

Не допускается использование абразивных чистящих средств. Не оставляйте надолго моющее средство на поверхности, после применения тщательно промывайте ее водой.

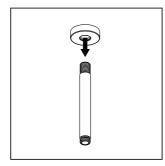
Любые порошки и жидкости для очистки ванны, даже не абразивные средства, могут повредить поверхность изделия.

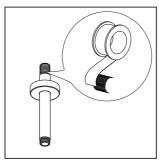
**ЗАМЕЧАНИЕ:** Никогда не используйте для очистки изделия абразивные моющие средства, грубые ткани, дезинфицирующие средства, средства содержащие спирт, соляную кислоту или фосфорную кислоту, агрессивные химические вещества, кислоты, продукты с аммиаком, едкие вещества, отбеливатели и растворители.

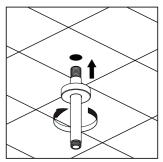
### ОБЩИЕ НОРМЫ

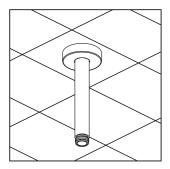
 Для правильного функционирования необходима установка фильтров очистки (100-300 мк) на подводящих трубопроводах.
При давлении в водопроводной системе более 6 Бар рекомендуется установка редукторов давления.

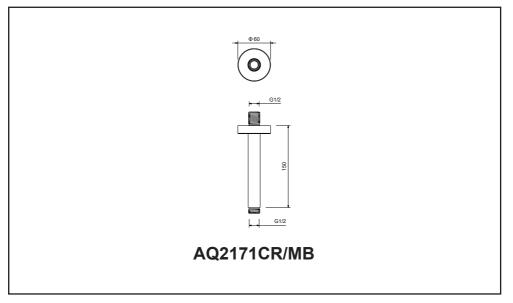
### AQ2171CR/MB



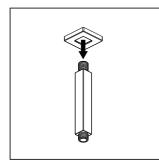


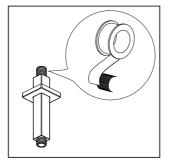




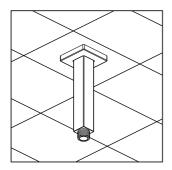


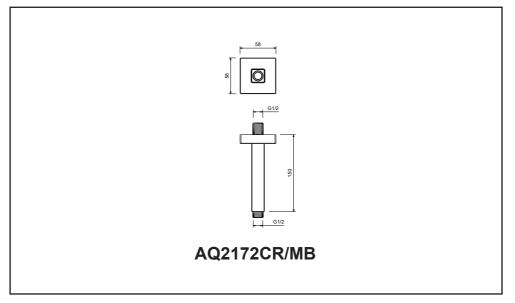
#### AQ2172CR/MB



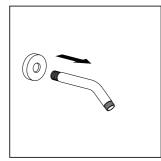


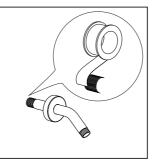


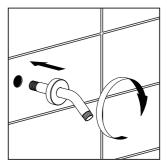


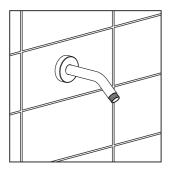


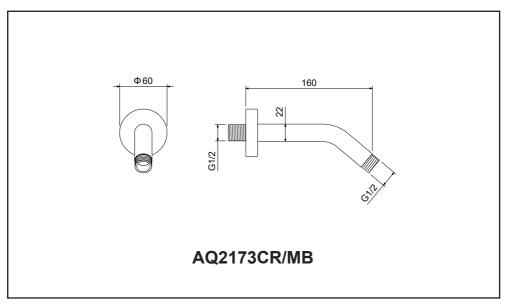
### AQ2173CR/MB



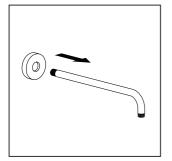


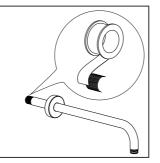


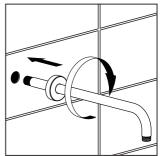


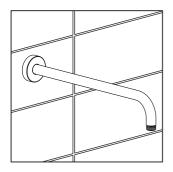


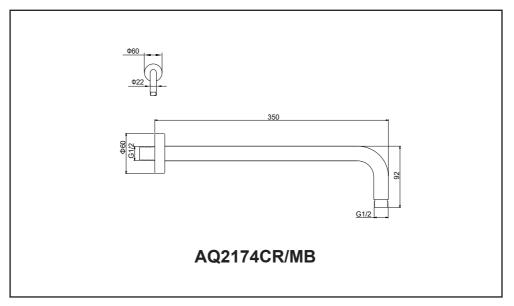
#### AQ2174CR/MB



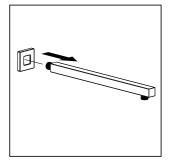


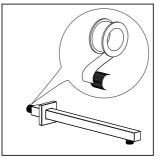


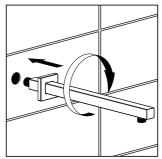


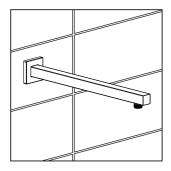


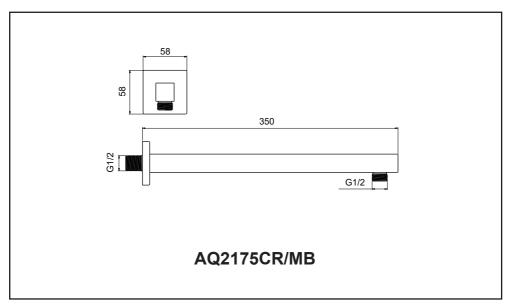
### AQ2175CR/MB






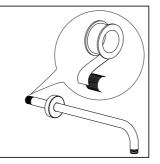


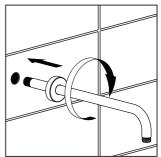


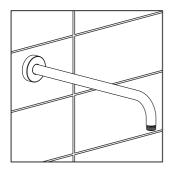


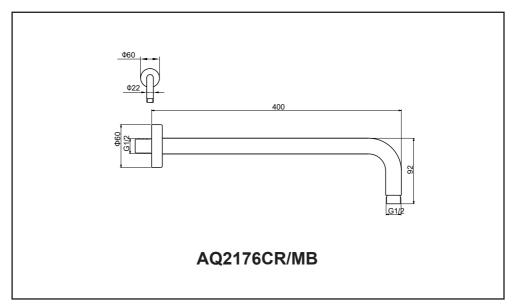
### AQ2176CR/MB











### AQ2177CR/MB

